

## INTRODUÇÃO

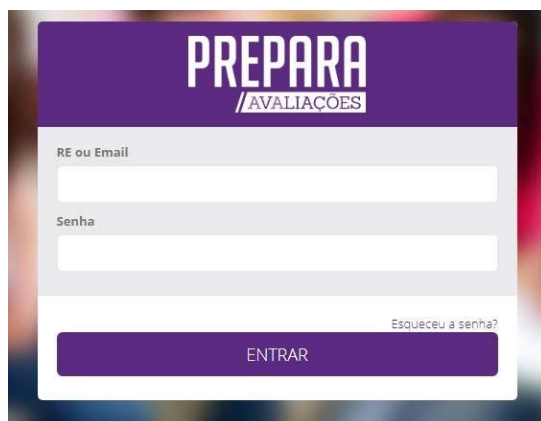
Este manual tem o intuito de orientar você, aluno na plataforma de resolução de prova para o Simulado ENEM Online Prepara Avaliações.

A seguir, você confere um passo a passo de todas as etapas desse processo.

Boa leitura!

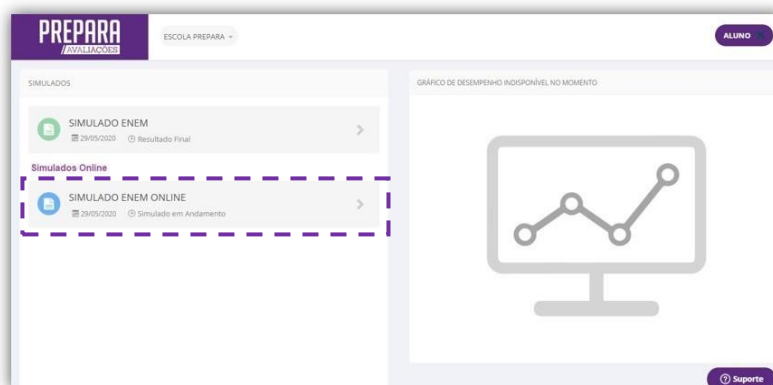
## ACESSO

Você deverá acessar a plataforma através do link <http://simulados.preparaavaliacoes.com.br/> com os dados de login fornecidos pela sua escola.



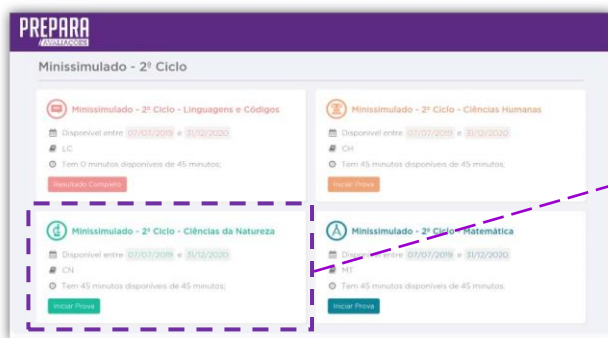
## PLATAFORMA DE RESOLUÇÕES

- ✓ Dentro da plataforma estará disponível a área dos Simulados Online, onde você selecionará qual simulado irá realizar.



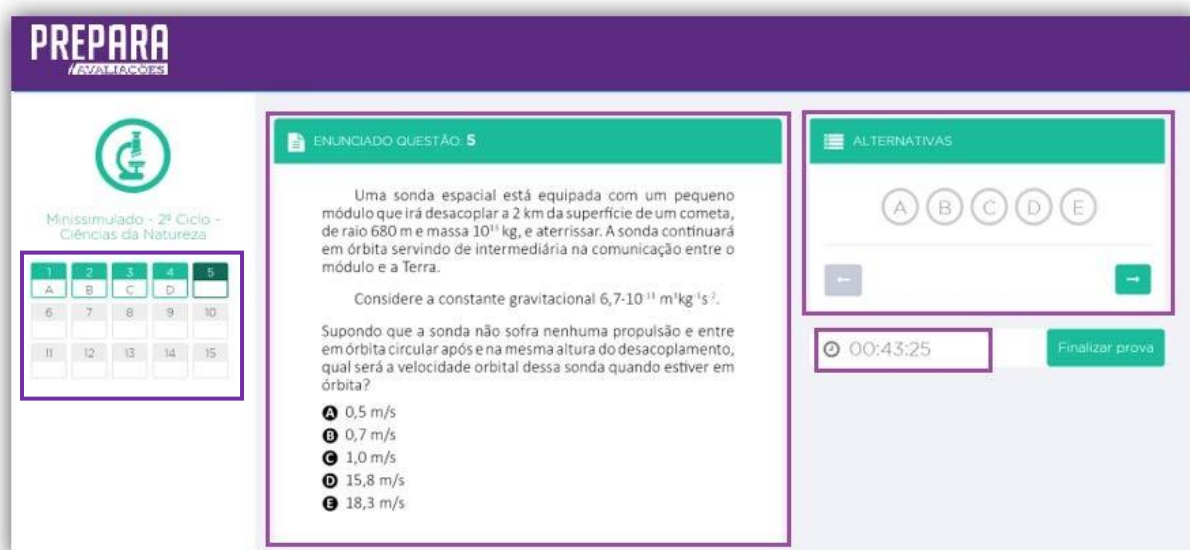
- ✓ Ao selecionar o simulado você será direcionado para uma área onde irá visualizar as provas das quatro áreas de conhecimento – Ciências Humanas, Ciências da Natureza, Linguagens e Códigos e Matemática. Confira o período que ela poderá ser realizada. Ao selecionar a prova que deseja realizar você terá acesso ao seu tempo de duração e quantidade de questões.

**ATENÇÃO!** Ao iniciar uma prova você terá que finalizá-la para poder dar início à próxima.

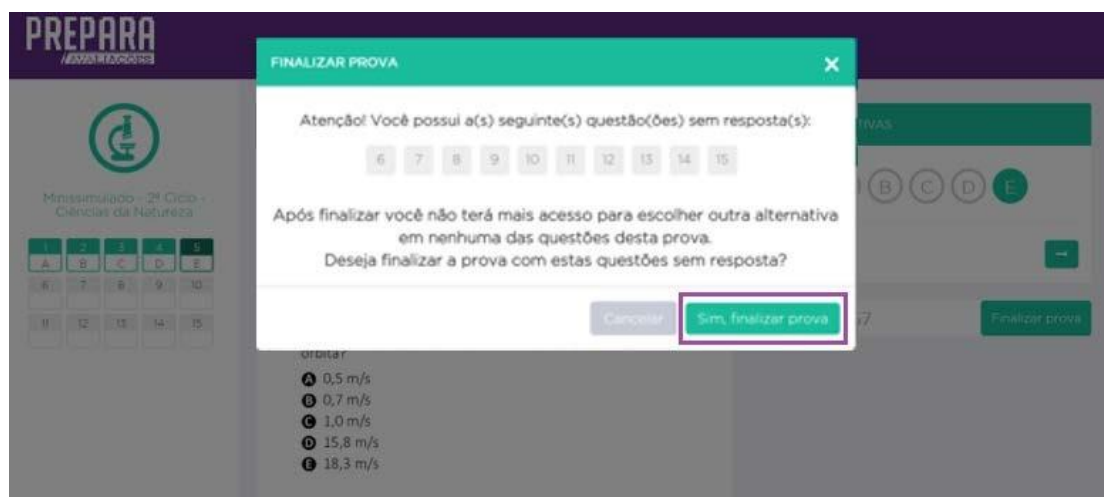


Após clicar em **INICIAR PROVA**, o tempo começará a contar e não será possível pausá-lo, mesmo que você feche a janela. No caso de alguma adversidade, como falha na conexão com a internet, entre em contato imediatamente com sua escola.

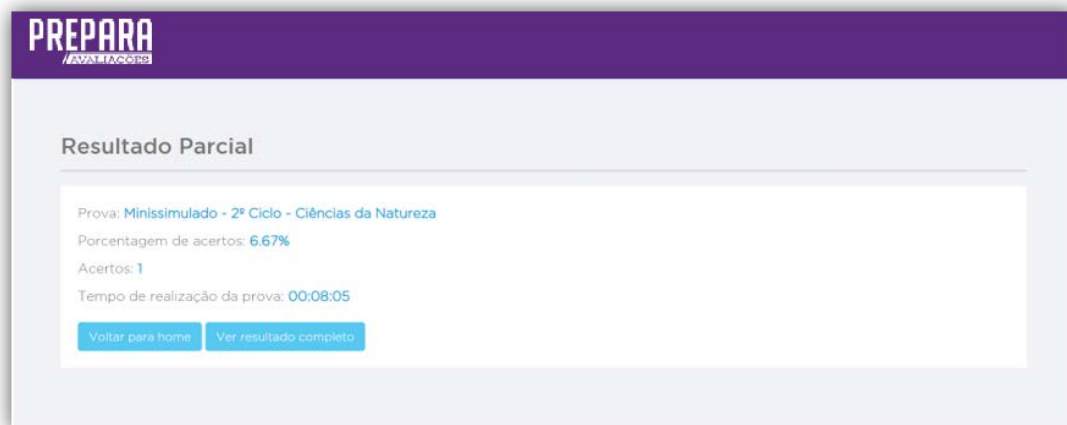
Abaixo está a tela das questões que você terá acesso.



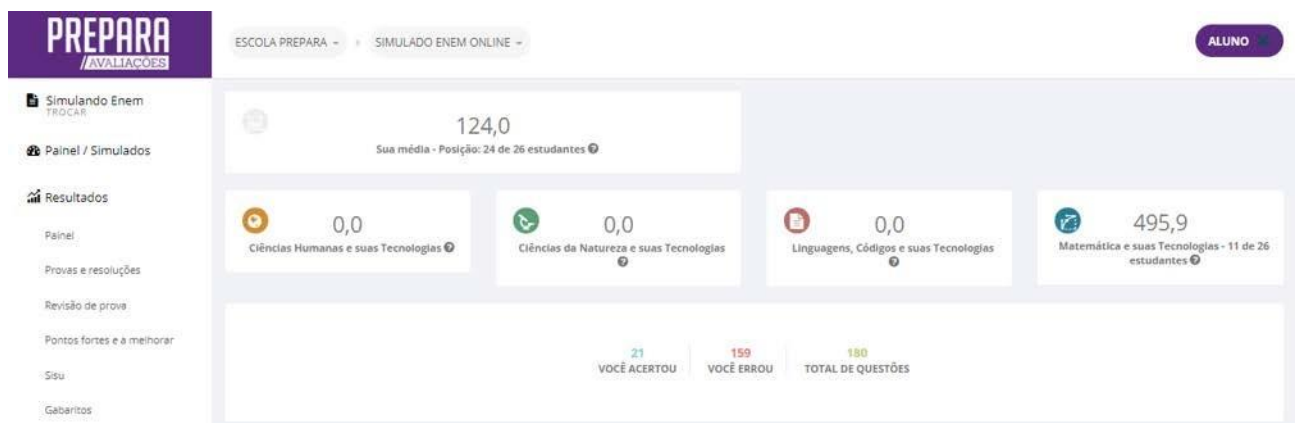
- ✓ À esquerda você pode conferir o gabarito das questões que você já resolveu, ao centro o enunciado da questão e à direita você deve selecionar a alternativa da questão, passar para a próxima questão, retornar à anterior, conferir o tempo que ainda resta para finalizar a prova, e finalizar a prova caso deseje. Ao selecionar a alternativa desejada ela será automaticamente computada.
- ✓ Você poderá voltar para questões anteriores clicando no número da questão deseje no menu à esquerda.
- ✓ Ao finalizar a prova clique em “Finalizar Prova” e você verá a seguinte mensagem:



- ✓ Caso você tenha deixado questões em branco você poderá retornar para resolvê-las. Caso não possua ou não queira voltar você deve clicar em “Sim, finalizar prova”. Após finalizar a prova você não poderá retornar para a prova.
- ✓ Você será direcionado ao resumo do seu resultado nessa prova.



- ✓ Nessa tela você poderá escolher entre “Voltar para home” onde poderá iniciar outra prova, ou “Ver resultado completo” que irá te direcionar a página com seu resultado parcial.



Você terá acesso à nota TRI das provas que você finalizou. Conforme for realizando o restante das provas, suas notas serão computadas e a média total será recalculada.

Qualquer dúvida que surja durante a realização das provas entre em contato com a escola.

**Boa Prova!**